

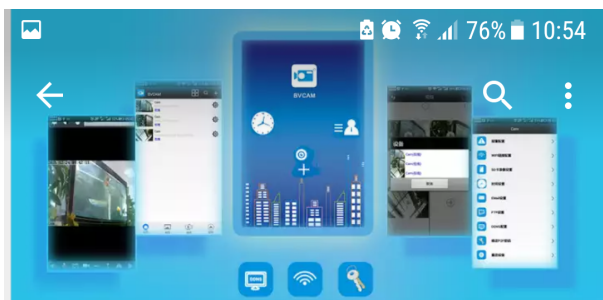


IP КАМЕРА СЪС ЗАХРАНВАНЕ ОТ POWER BANK



ИНСТРУКЦИЯ ЗА ЕКСПЛОАТАЦИЯ

Преди да започнете работа с камерата трябва да свалите приложението от Google Play или App Store




BVCAM

gang.zhang

PEGI 3

ДЕИНСТАЛИРАНЕ

ОТВАРЯНЕ



Изтегляния



155



Видеоплейъри и

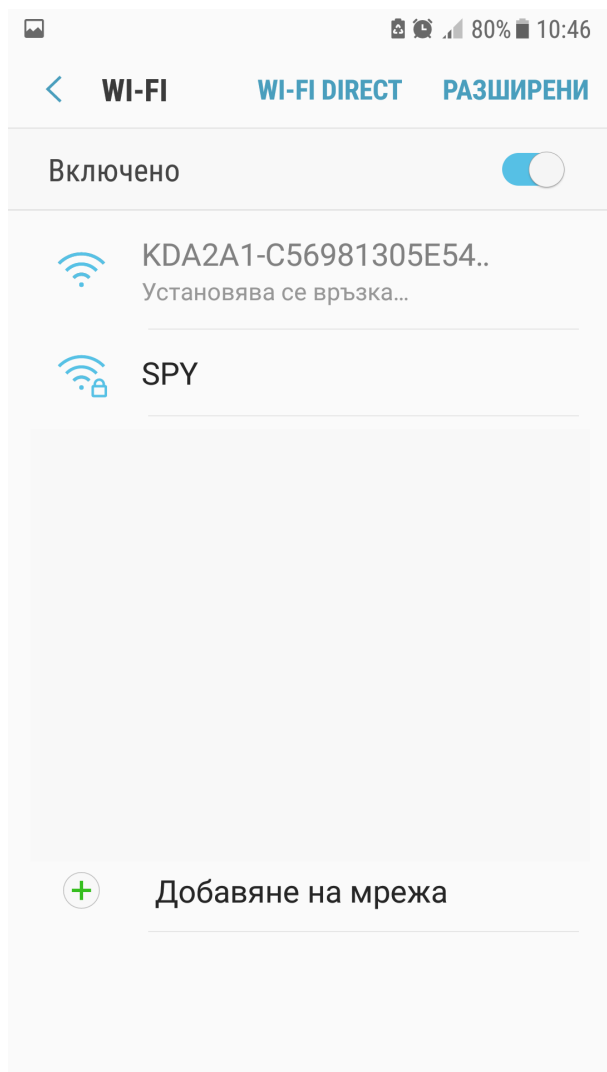


Подобни


BVCAM 极大的简化了IPCamera的使用，无需繁琐的网络配置即可方便的观看视频，支持双向语音对讲（须摄像机支持）、支持截图、支持实时录像并回放。

ПРОУЧЕТЕ ОЩЕ


Следващата стъпка е да включите камерата и да пуснете телефона си да търси безжичната мрежа на камерата, която създава



Пускате приложението и то трябва да намери камерата



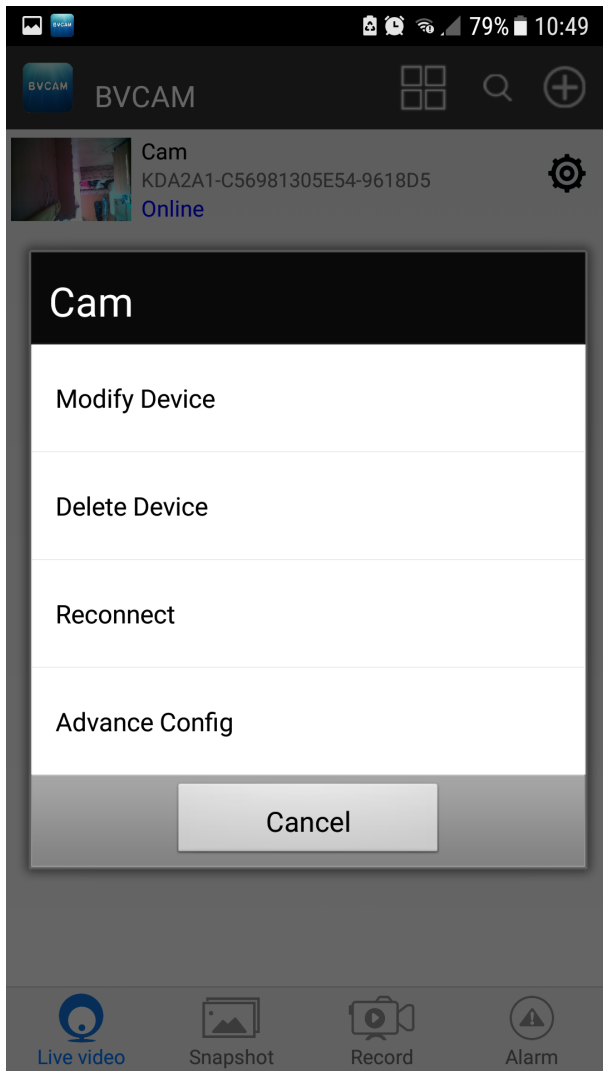
Вече може да гледате камерата в режим P2P



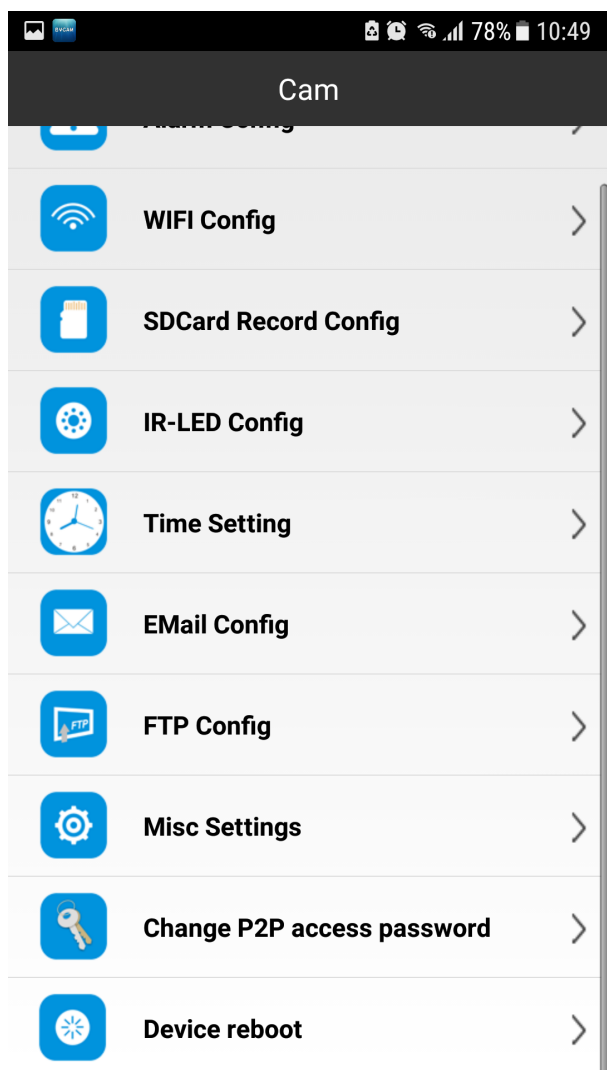
За да свържете камерата с рутера Ви трябва да влезнете в НАСТРОЙКИ



Избirate Advance Config



И след това WiFi Config



След което да изберете домашната Ви мрежа и да се свържете към нея

78%10:51

WIFI Config

SSID

SPY

Password

.....


Show password

AP is enabled

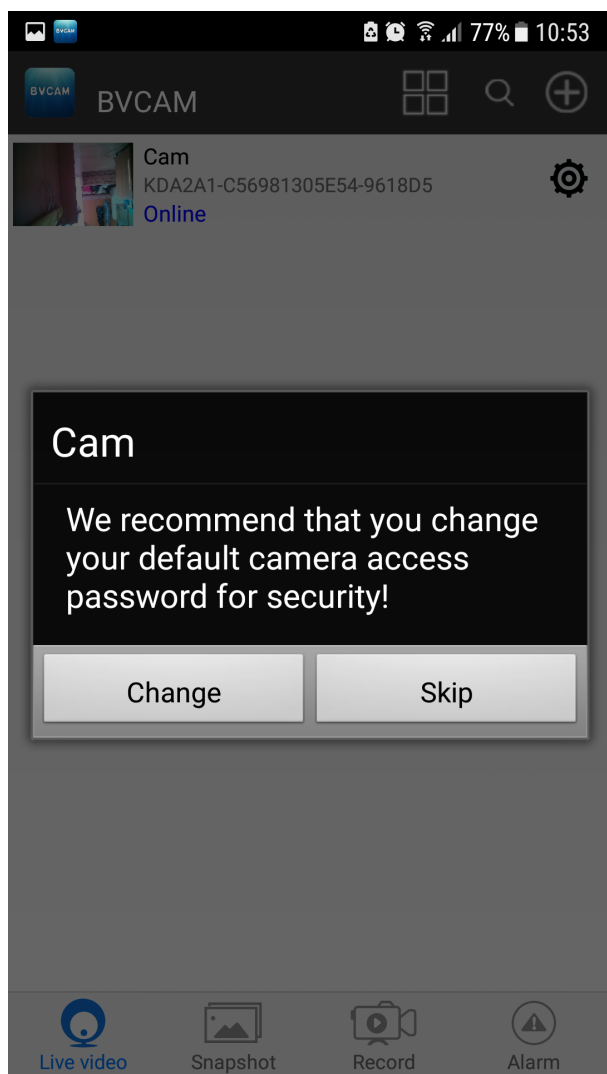
OK

Cancel

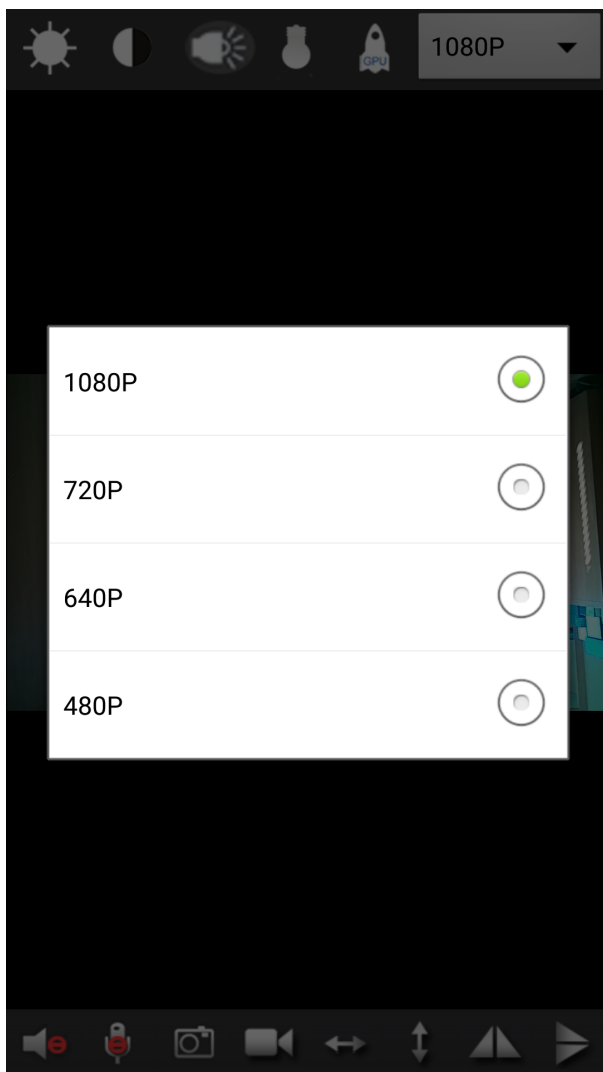
Камерата ще се рестартира и ще се свърже с интернетта Ви и вече ще можете да я наблюдавате и когато сте извън дома Ви или офиса



Ако желаете може да сложите парола по Ваш избор



Може да промените резолюцията и други настройки по Ваш избор



Още шпионски продукти от същата категория
Към продукта "IP камера със захранване от Power bank"
Copyright 2009 - 2017 Spy.bg